

ENTORNO VIRTUAL DE APRENDIZAJE **(EVA)**



MODVS VII **EVALUACIONES ACADÉMICAS**



GUIA DE USO PARA EL DOCENTE

Versión 2

Sistema creado y analizado por: Mgs. Antonio Marques Firmino

Programa elaborado por: Walter Suárez Montalván

Manual editado por: Ing. Estefania Bastidas Sesme

2020 – 2024

Índice

INTRODUCCIÓN	1
PASOS A SEGUIR PARA CREAR UNA EVALUACIÓN	3
PASO 1: Acceso al sistema	3
PASO 2: Menú del Profesor	4
PASO 3: Ingresar código de evaluación	6
PASO 4: Configuración	7
PASO 5: Ingresar preguntas de evaluación	12
EVALUACIÓN DE OPCIÓN MÚLTIPLE CON VARIAS RESPUESTAS	15
PASOS A SEGUIR PARA ELIMINAR UNA EVALUACIÓN	17
PASO 1: Menú del Profesor	17
Paso 2: Ingresar código de evaluación y cédula de alumno	18
Paso 3: Eliminar	19
EVALUACIONES: EN PROCESO	20
PASO 1: Menú del profesor	20
PASO 2: Visualización de la lista de Estudiantes con Evaluaciones	22
PASO 3: Eliminar Evaluación	23
EVALUACIONES: CONSULTAR Y/O IMPRIMIR	24
PASO 1: Menú del Profesor	24
PASO 2: Listado de Evaluaciones	26
PASO 3: Impresión de Evaluación	27
EVALUACIONES: NOTAS	29
PASO 1: Menú del Profesor	29
PASO 2: LISTADO DE EVALUACIONES	31
PASO 3: Seleccionar Evaluación	32
EVALUACIONES: POR FECHA	34
PASO 1: Menú del Profesor	34
PASO 2: LISTADO DE EVALUACIONES	36
CONCLUSIÓN	39

INTRODUCCIÓN

El Instituto Tecnológico Universitario EuroAmericano como Instituto de Educación Superior acreditado, debe regirse al marco normativo del CACES. Es por ello, se desarrolló un Sistema Informático de Gestión (SIG) para Evaluaciones Académicas, el cual se encuentra en período de prueba, ya que suele tener una serie de actualizaciones de acuerdo al rendimiento que va teniendo y se aplican mejoras al mismo. El SIG de Evaluaciones Académicas es parte del sistema MOVS, el mismo que es propiedad intelectual del Instituto desde el año 2016, con este sistema se busca la innovación en relación a las tres funciones sustantivas, que son: docencia, investigación y vinculación con la sociedad. La innovación constante es una herramienta importante para perfeccionar el desempeño del EuroAmericano e incrementar la eficacia y eficiencia de la transformación de la realidad a través de la vinculación social. Lo que se busca también es realizar una transferencia tecnológica con la comunidad del entorno en el que tiene un impacto la Institución.

El sistema de Evaluaciones Académicas permite la automatización de procesos de la información del desempeño académico de los estudiantes del Instituto de todas las modalidades, ya sea presencial, semi presencial o en línea. Es necesario contar con instrumentos de evaluación para tener una honestidad académica para formar buenos profesionales para la sociedad.

En este sentido, se han creado cuatro modelos de evaluación académica, los cuales son:

1. Evaluación de opción múltiple (una sola respuesta)
2. Evaluación escrita
3. Evaluación mixta
4. Evaluación de opción múltiple (varias respuestas)

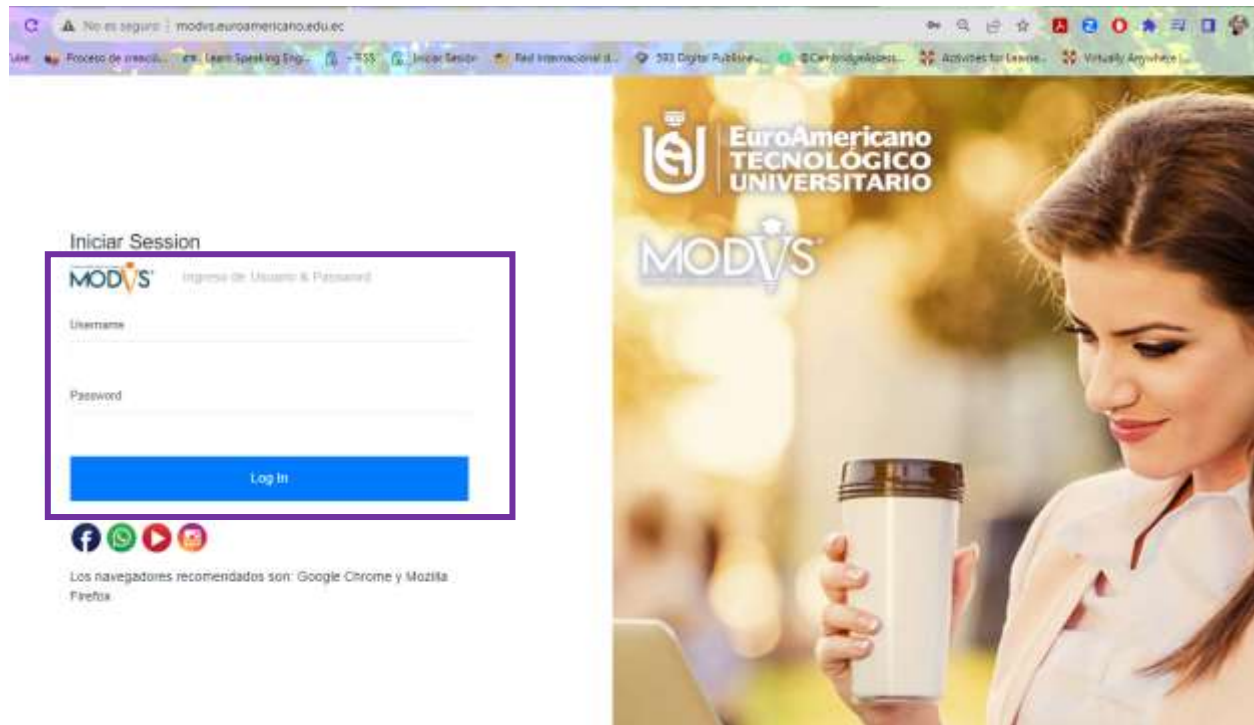
Estas evaluaciones permiten desarrollar la parte analítica del estudiante en base a situaciones o casos de estudio de la vida real que sucedan en el ámbito social o laboral, de acuerdo al contenido de la materia. Por ejemplo, en el caso de la evaluación de opción múltiple con varias respuestas cada respuesta tendrá una calificación diferente y en base al promedio de dichas respuestas se hará que el estudiante piense y razone de forma más analítica, dando, así como resultado un proceso de enseñanza – aprendizaje consolidado de mejor forma. Existen varios tipos de Evaluaciones de modo a inducir al Estudiante al Razonamiento, más no por procesos memoristas, lo que va de la mano con los modelos educativos (constructivista, cognitivista y conectivista) que fomenta el Instituto.

El SIG de Evaluaciones Académicas, no solo es aplicado en la academia, sino también como transferencia tecnológica al llevarlo a la práctica con personas de empresas para evaluar el perfil de los postulantes y elegir al mejor candidato a través de dicha evaluación, ya que se pueden evaluar, conocimiento, aptitudes (de acuerdo a un caso de la vida real planteado) o habilidades que se requieran para un puesto. Este tipo de actividad va acorde a la articulación de las tres funciones sustantivas que son la base del Instituto Tecnológico Universitario EuroAmericano.

PASOS A SEGUIR PARA CREAR UNA EVALUACIÓN

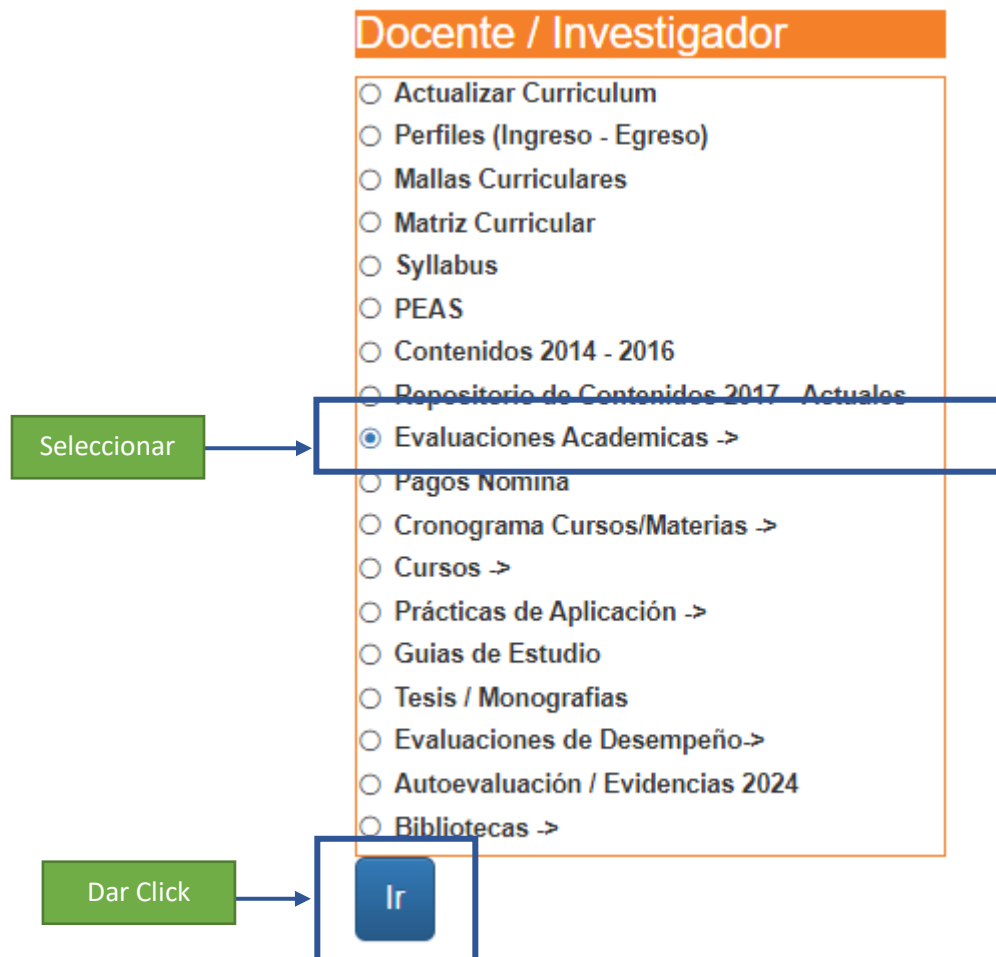
PASO 1: Acceso al sistema

- ✓ El profesor debe contar con acceso a internet.
- ✓ Debe ingresar a la página <http://modvs.euroamericano.edu.ec/>
- ✓ Iniciar sesión con sus credenciales personales, las cuales son la cédula y la clave que le proporcionó la Administración.



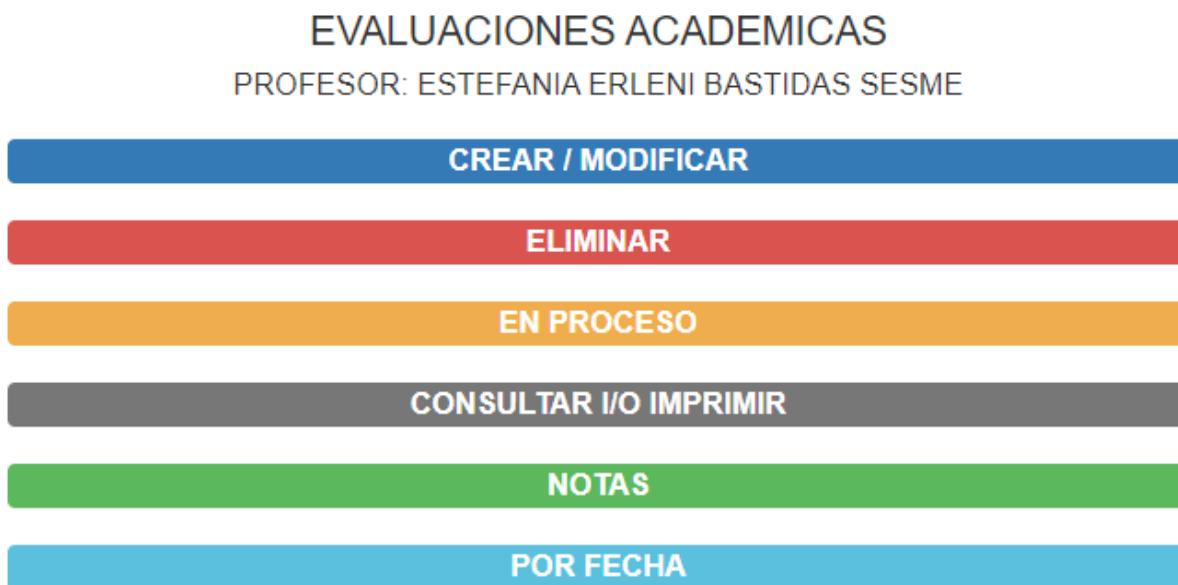
PASO 2: Menú del Profesor

Una vez iniciada la sesión, el profesor observará el siguiente menú en el inicio de la página, a través del mismo podrá acceder a la opción *Evaluaciones Académicas*.

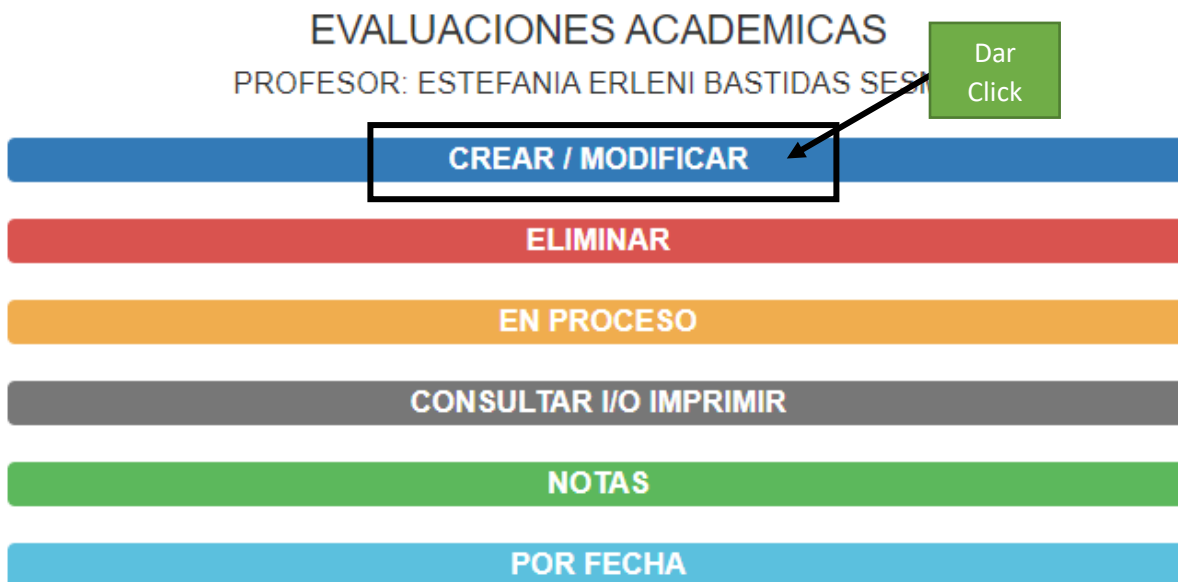


Selecciona la opción Evaluaciones Académicas y da click en IR

Posteriormente le aparecerá el siguiente menú, en el cual podrá crear o modificar la evaluación, eliminar evaluación, ver las evaluaciones en procesos, consultar las evaluaciones e imprimirlas, ver las notas de cada evaluación, y ver las evaluaciones por fecha:

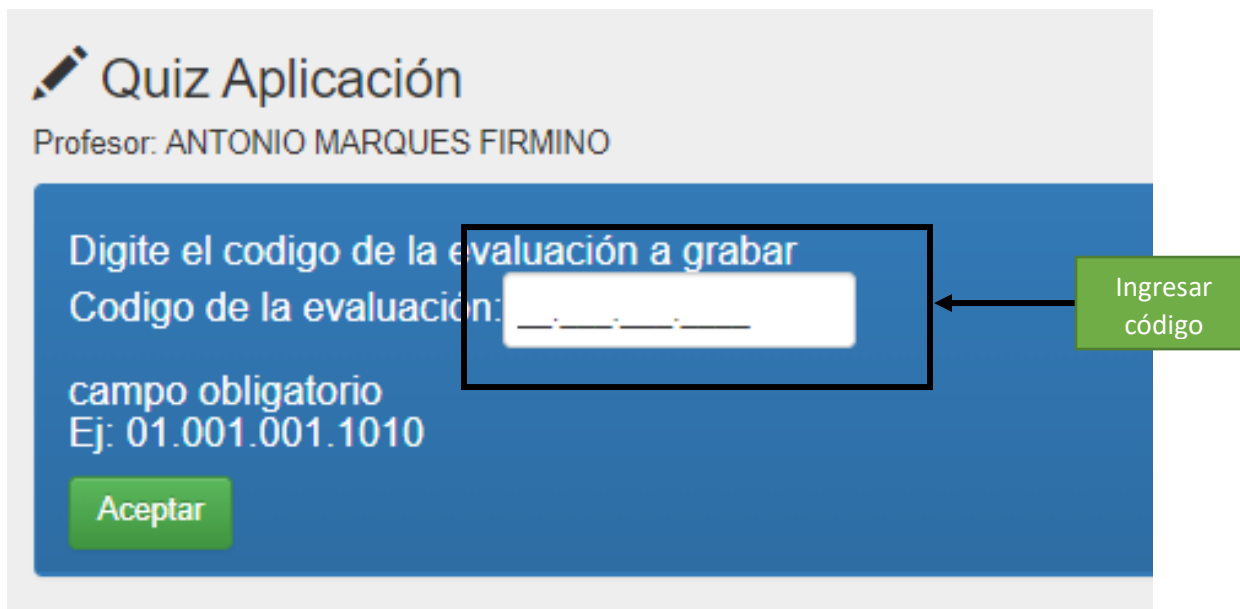


Para crear la evaluación se da click en la primera opción:



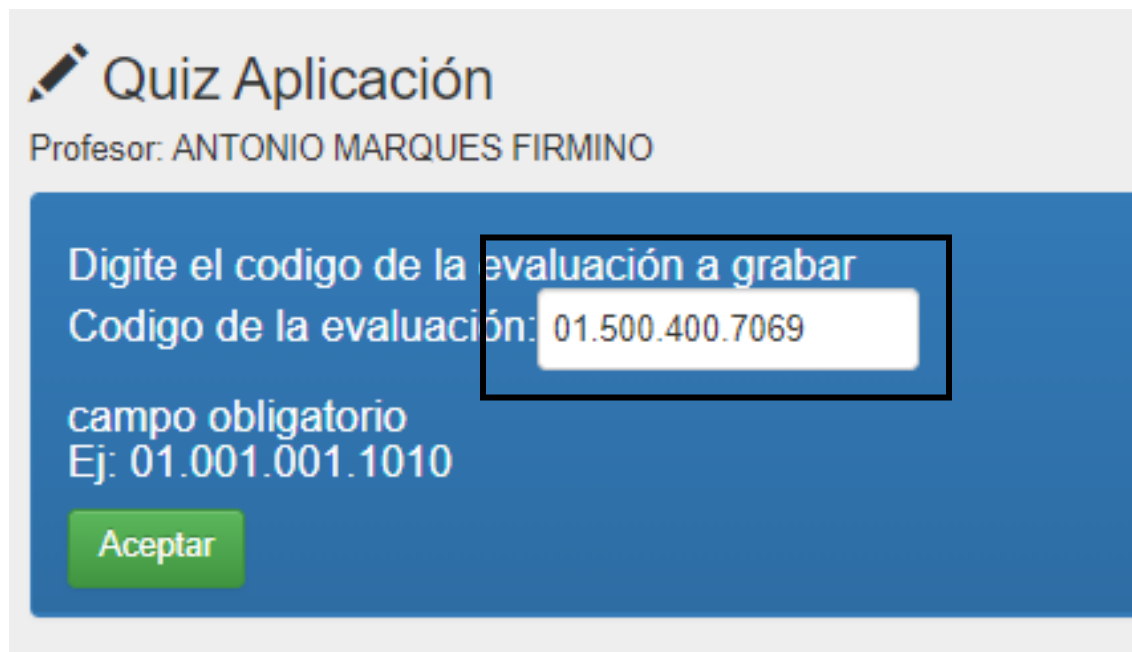
PASO 3: Crear evaluación

A continuación, le aparecerá la pantalla para ingresar un Código de la Evaluación, el profesor es quien debe crear el código cumpliendo con los 12 dígitos que debe tener:



The screenshot shows a web form titled "Quiz Aplicación" by Professor ANTONIO MARQUES FIRMINO. It prompts the user to "Digite el código de la evaluación a grabar" (Enter the evaluation code to be recorded). The input field is labeled "Codigo de la evaluación:" and is marked as "campo obligatorio" (mandatory field) with an example "Ej: 01.001.001.1010". A green button labeled "Aceptar" (Accept) is at the bottom. A black box highlights the input field, and a green callout box with the text "Ingresar código" (Enter code) and an arrow points to it.

Para el ejemplo, en este caso se creará el código 01.500.400.7069



This screenshot shows the same "Quiz Aplicación" form, but the evaluation code "01.500.400.7069" has been entered into the input field. The field is still highlighted with a black box, and the "Aceptar" button remains at the bottom.

PASO 4: Configuración


Al dar click en **ACEPTAR** aparecerá la siguiente pantalla para llenar los campos de configuración de la lección, examen o ejercicio.


 Quiz Aplicación **EVALUACION NUEVA**
Profesor: ANTONIO MARQUES FIRMINO

CODIGO DE EVALUACION	01.500.400.7069		
EVALUACION PARA:	SELECCIONE UNA OPCION ▼		
MATERIA	SELECCIONE UNA MATERIA ▼		
TIPO EVALUACION	SELECCIONE UNA OPCION ▼		
TIPO PREGUNTAS	SELECCIONE UNA OPCION ▼		
OPCIONES DE TIEMPO	SELECCIONE UNA OPCION ▼	TIEMPO DE EVAL *	0 ▼ MIN.
FECHA LIMITE	<input type="text"/>		
TITULO DE EVALUACION	<input type="text"/>		
CANTIDAD DE PREGUNTAS	1		
PUNTAJE TOTAL (MAX. 100)	1	PUNTOS	

Siguiente ►►

En el mismo elegirá la opción **CURSOS** ya que pertenece a una materia de la malla.

 Quiz Aplicación **EVALUACION NUEVA**
Profesor: ANTONIO MARQUES FIRMINO

CODIGO DE EVALUACION	01.500.400.7069		
EVALUACION PARA:	CURSOS ▼		
MATERIA	CURSOS		
	HOMOLOGACIONES		
TIPO EVALUACION	MULTIPLE ▼		
TIPO PREGUNTAS	LIMITADO UN SOLO INTENTO ▼	TIEMPO DE EVAL *	10 ▼ MIN.
OPCIONES DE TIEMPO	30/06/2021		
FECHA LIMITE	Lección 1 tipos de métodos de investigación		
TITULO DE EVALUACION	5		
CANTIDAD DE PREGUNTAS	30	PUNTOS	

Siguiente ►►

El profesor seleccionará la materia que está dictando, en este caso existen dos materias: métodos de investigación y modvs, para el ejemplo seleccionaremos la materia “métodos de investigación”.

 Quiz Aplicación **EVALUACION NUEVA**
Profesor: ANTONIO MARQUES FIRMINO

CODIGO DE EVALUACION	01.500.400.7069	
EVALUACION PARA:	CURSOS	
MATERIA	[1010] METODOS DE INVESTIGACION	
TIPO EVALUACION	[1010] METODOS DE INVESTIGACION	
TIPO PREGUNTAS	[MODVS] MODVS	
OPCIONES DE TIEMPO	LIMITADO UN SOLO INTENTO	TIEMPO DE EVAL.* 10 MIN.
FECHA LIMITE	30/06/2021	
TITULO DE EVALUACION	Lección 1 tipos de métodos de investigación	
CANTIDAD DE PREGUNTAS	5	
PUNTAJE TOTAL (MAX. 100)	30	PUNTOS

Siguiente ➡

Se elige el tipo de evaluación, esta puede ser: ejercicio, lección, examen o encuesta, de acuerdo a la necesidad que requiera el profesor. En este ejemplo, se seleccionará **LECCIÓN**.


 Quiz Aplicación **EVALUACION NUEVA**
Profesor: ANTONIO MARQUES FIRMINO

CODIGO DE EVALUACION	01.500.400.7069	
EVALUACION PARA:	CURSOS	
MATERIA	[1010] METODOS DE INVESTIGACION	
TIPO EVALUACION	LECCION	
TIPO PREGUNTAS	EJERCICIO	
OPCIONES DE TIEMPO	LECCION	TIEMPO DE EVAL.* 10 MIN.
FECHA LIMITE	EXAMEN	
TITULO DE EVALUACION	ENCUESTA	
CANTIDAD DE PREGUNTAS	5	
PUNTAJE TOTAL (MAX. 100)	30	PUNTOS

Siguiente ➡

Se elige el tipo de preguntas, si estas son:

- Múltiple: consiste en varias opciones de respuestas.
- Escrita: el alumno debe escribir la respuesta.
- Múltiple y escrita: abarca ambos tipos de preguntas
- Mixta: abarca preguntas de opción múltiple, escrita y ambas.

 Quiz Aplicación **EVALUACION NUEVA**

Profesor: ANTONIO MARQUES FIRMINO

CODIGO DE EVALUACION	01.500.400.7069
EVALUACION PARA:	CURSOS
MATERIA	[1010] METODOS DE INVESTIGACION
TIPO EVALUACION	LECCION
TIPO PREGUNTAS	MÚLTIPLE
OPCIONES DE TIEMPO	MÚLTIPLE
FECHA LIMITE	ESCRITA
TITULO DE EVALUACION	MÚLTIPLE Y ESCRITA
CANTIDAD DE PREGUNTAS	MIXTA
PUNTAJE TOTAL (MAX. 100)	30 PUNTOS

TIEMPO DE EVAL * 10 MIN.

Siguiente ➡

Se elige las opciones de tiempo:

- limitado un solo intento
- limitado varios intentos
- ilimitado varios intentos

Además, se determina el tiempo de evaluación, si va a durar: 10 minutos, 15 minutos, 30 minutos, etc.



Quiz Aplicación **EVALUACION NUEVA**

Profesor: ANTONIO MARQUES FIRMINO

CODIGO DE EVALUACION	01.500.400.7069
EVALUACION PARA:	CURSOS
MATERIA	[1010] METODOS DE INVESTIGACION
TIPO EVALUACION	LECCION
TIPO PREGUNTAS	MULTIPLE
OPCIONES DE TIEMPO	LIMITADO UN SOLO INTENTO
FECHA LIMITE	
TITULO DE EVALUACION	
CANTIDAD DE PREGUNTAS	3
PUNTAJE TOTAL (MAX. 100)	30 PUNTOS

OPCIONES DE TIEMPO

- LIMITADO UN SOLO INTENTO
- LIMITADO UN SOLO INTENTO
- LIMITADO VARIOS INTENTOS
- ILIMITADO VARIOS INTENTOS

TIEMPO DE EVAL. * 10 MIN.

Siguiente ►►


Se elige la fecha límite para la evaluación.


 Quiz Aplicación **EVALUACION NUEVA**
Profesor: ANTONIO MARQUES FIRMINO

CODIGO DE EVALUACION	01.500.400.7069		
EVALUACION PARA:	CURSOS		
MATERIA	[1010] METODOS DE INVESTIGACION		
TIPO EVALUACION	LECCION		
TIPO PREGUNTAS	MULTIPLE		
OPCIONES DE TIEMPO	LIMITADO UN SOLO INTENTO	TIEMPO DE EVAL *	10 MIN.
FECHA LIMITE	05/07/2021		
TITULO DE EVALUACION *			
CANTIDAD DE PREGUNTAS *			
PUNTAJE TOTAL (MAX. 100) *			PUNTOS

Siguiente ➡

Se digita el título de la evaluación, en este caso será “Lección 1 tipos de métodos de investigación”, la cantidad de preguntas van alrededor de 10-15 y el puntaje total para la evaluación, ya sea lección o examen, será sobre 100. En los casos de examen de recuperación será 10 el puntaje de calificación.

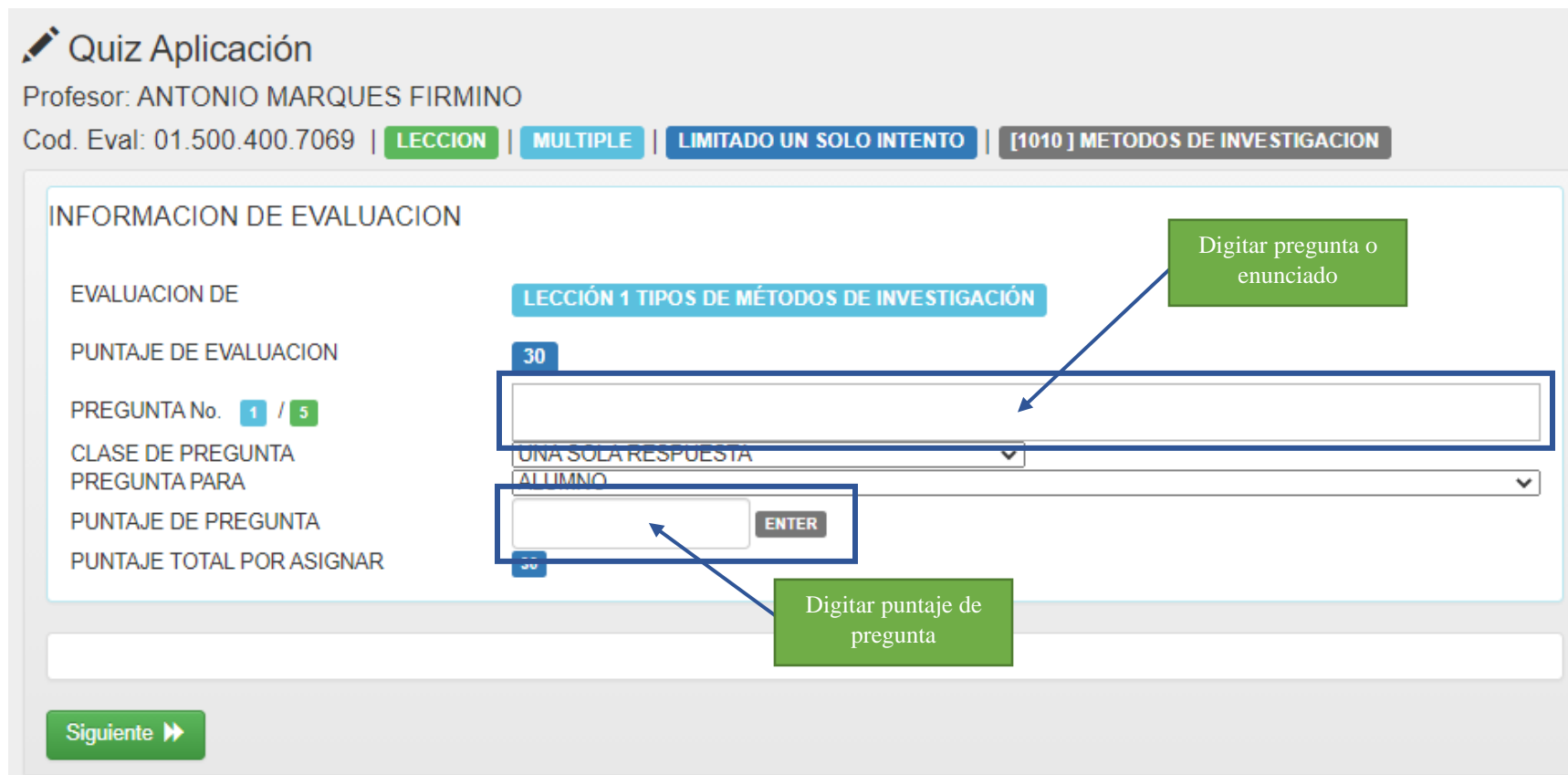
 Quiz Aplicación **EVALUACION NUEVA**
Profesor: ANTONIO MARQUES FIRMINO

CODIGO DE EVALUACION	01.500.400.7069		
EVALUACION PARA:	CURSOS		
MATERIA	[1010] METODOS DE INVESTIGACION		
TIPO EVALUACION	LECCION		
TIPO PREGUNTAS	MULTIPLE		
OPCIONES DE TIEMPO	LIMITADO UN SOLO INTENTO	TIEMPO DE EVAL *	10 MIN.
FECHA LIMITE	05/07/2021		
TITULO DE EVALUACION	Lección 1 tipos de métodos de investigación		
CANTIDAD DE PREGUNTAS	5		
PUNTAJE TOTAL (MAX. 100)	30		PUNTOS

Siguiente ➡

PASO 5: Ingresar preguntas de evaluación

Una vez que haya llenado todos los campos, da click en **SIGUIENTE** y se mostrará la siguiente pantalla:



Quiz Aplicación
Profesor: ANTONIO MARQUES FIRMINO
Cod. Eval: 01.500.400.7069 | **LECCION** | **MULTIPLE** | **LIMITADO UN SOLO INTENTO** | **[1010] METODOS DE INVESTIGACION**

INFORMACION DE EVALUACION

EVALUACION DE	LECCIÓN 1 TIPOS DE MÉTODOS DE INVESTIGACIÓN
PUNTAJE DE EVALUACION	30
PREGUNTA No. 1 / 5	
CLASE DE PREGUNTA	UNA SOLA RESPUESTA
PREGUNTA PARA	ALUMNO
PUNTAJE DE PREGUNTA	<input type="text"/> ENTER
PUNTAJE TOTAL POR ASIGNAR	30


Digitar pregunta o enunciado

Digitar puntaje de pregunta

Siguiente ►►

En este apartado podrá ir agregando pregunta por pregunta, en este ejemplo son 5 preguntas que se deben agregar. En esta primera pantalla se agregará la primera pregunta y el puntaje que corresponde.

Después de haber digitado la pregunta o enunciado y haber colocado el puntaje correspondiente, se debe dar **ENTER** y se activarán los campos para llenar con las alternativas de respuesta:

 **Quiz Aplicación**

Profesor: ANTONIO MARQUES FIRMINO

Cod. Eval: 01.500.400.7069 | LECCION | MULTIPLE | LIMITADO UN SOLO INTENTO | [1010] METODOS DE INVESTIGACION

INFORMACION DE EVALUACION

EVALUACION DE

PUNTAJE DE EVALUACION

PREGUNTA No. 1 / 5

CLASE DE PREGUNTA

PREGUNTA PARA

PUNTAJE DE PREGUNTA

PUNTAJE TOTAL POR ASIGNAR

LECCIÓN 1 TIPOS DE MÉTODOS DE INVESTIGACIÓN

30

¿Cuántos tipos de métodos de investigación existen?

UNA SOLA RESPUESTA

ALUMNO

6 ENTER

30

Respuesta	Detalle	Puntaje	Nula	Escrita
A	5	0		<input type="checkbox"/>
B	3	0		<input type="checkbox"/>
C	6	6		<input type="checkbox"/>
D		0		<input type="checkbox"/>
E		0		<input type="checkbox"/>

Siguiente ➡

En este ejemplo, se colocó como enunciado “¿Cuántos tipos de métodos de investigación existen?”, el puntaje de la pregunta es de 6 puntos y se colocaron 3 alternativas de respuestas, de las cuales el literal C es la correcta, por ende, en donde dice **PUNTAJE** se le colocará los 6 puntos para que al momento de calificar vaya sumando el sistema, las demás alternativas de respuesta se deja en cero. Se da click en **SIGUIENTE** para continuar con configuración de la siguiente pregunta.

El mismo proceso se realiza con las demás preguntas o enunciados, hasta llegar a la última pregunta.

Cuando el profesor llegue a la última pregunta, da click en **SIGUIENTE** y le aparecerá el siguiente cuadro con la información de la evaluación, encontrará el código, el nombre de la evaluación y el puntaje de la misma. Por último, debe dar click en **FINALIZAR**.

Grabar Evaluaciones

Profesor: ANTONIO MARQUES FIRMINO

INFORMACION DE EVALUACION

CODIGO DE EVALUACION	01.500.400.7069	←
EVALUACION DE	LECCIÓN 1 TIPOS DE MÉTODOS DE INVESTIGACIÓN	←
PUNTAJE DE EVALUACION	30	←

FUE AGREGADA CON EXITO

LA DIRECCION URL DE SU EVALUACION ES:
[/ClassMaker/classmaker1.aspx?id=01.500.400.7069](#)
COPIE ESTA DIRECCION PARA PODER USARLA EN LA CREACION DE CONTENIDOS

Finalizar ←

IMPORTANTE:

- El profesor debe tener creado con anticipación su banco de preguntas.
- El profesor debe configurar la evaluación por completo sin dejarla a medias para ingresar después y finalizar, ya que los puntajes de las preguntas se guardarán automáticamente con 1 punto y ya no se podrá editar, afectando el puntaje de la evaluación.

EVALUACIÓN DE OPCIÓN MÚLTIPLE CON VARIAS RESPUESTAS

Existen 2 tipos de evaluaciones de opción múltiple:

1. Evaluación Múltiple de una respuesta correcta.
2. Evaluación Múltiple con varias respuestas correctas.

La primera ya ha sido explicada en el ejemplo anterior, en la misma, solo a la respuesta correcta se le colocaba el puntaje total de la pregunta. En el caso de la Evaluación Múltiple con varias respuestas correctas, el puntaje de la pregunta se coloca en las respuestas correctas y se puede poner un puntaje menor para una posible respuesta. Una vez marcadas las respuestas, el sistema hace una ponderación de acuerdo a como haya respondido el estudiante. En la siguiente evaluación se puede observar el puntaje que tiene cada una de las respuestas de cada pregunta.

Impresión de Evaluación

COD. EVALUACION: 33.003.003.0066 MULTIPLE LIMITADO VARIOS INTENTOS EJERCICIO
EVALUACION DE CASO MARKETING
Puntaje total de evaluación sobre 100 No. de preguntas 8
Profesor: ING. ANTONIO MARQUES FIRMINO Materia: [INVDM] INVESTIGACION DE MERCADOS Fecha Limite: 5/28/2021

CASO MARKETING

1 LA PRINCIPAL CULPA DEL FRACASO DEL PROYECTO FUE:

PUNTAJE: 12 - VARIAS RESPUESTAS PROMEDIADAS - ALUMNO - Cant. Respuestas: 0

- a) DEL GERENTE = 12
- b) DE LA JUNTA DIRECTIVA = 12
- c) DE AMBOS = 12

2 CUALES FUERON LAS PRINCIPALES CAUSAS DEL FRACASO DEL PROYECTO

PUNTAJE: 20 - VARIAS RESPUESTAS PROMEDIADAS - ALUMNO - Cant. Respuestas: 0

- a) NO HUBO PARTICIPACIÓN DE LOS DEMÁS GERENTES = 0
- b) NO SE REALIZO ADECUADAMENTE EL LANZAMIENTO DEL PRODUCTO = 0
- c) NO SE REALIZO UN ESTUDIO DE MERCADO = 20
- d) NO HUBO DEGUSTACION DEL PRODUCTO = 10
- e) ESTUDIO DE MERCADO FUE MAL REALIZADO = 5
- f) EL DISEÑO DEL EMPAQUE NO FUE ADECUADO = 5
- g) NO SE REALIZO ESTUDIO DE PRECIOS = 5

3 ¿PORQUE NECESITAMOS LA INVESTIGACIÓN DE MERCADO ¿

PUNTAJE: 20 - VARIAS RESPUESTAS PROMEDIADAS - ALUMNO - Cant. Respuestas: 0

- a) IDENTIFICAR LAS OPORTUNIDADES APROPIADAS PARA EL PROCESAMIENTO = 4
- b) TENER CONFIANZA EN QUE PODRÁN CUBRIR LOS COSTOS; = 4
- c) CONFIAR EN QUE SERÁ POSIBLE VENDER LA PRODUCCIÓN A PRECIOS LUCRATIVOS = 4
- d) ESTAR SEGUROS DE QUE LOS CONSUMIDORES ACEPTARÁN EL PRODUCTO Y SU PRESENTACIÓN = 4
- e) IDENTIFICAR LOS PROBLEMAS POTENCIALES = 4
- f) TENER LA SEGURIDAD DE CONSEGUIR DISTRIBUIDORES = 0
- g) CONTRATAR PERSONAL IDÓNEO PARA LA CONTABILIZACIÓN DE LOS DATOS = 0

4 EL PROCESAMIENTO DEBE BASARSE EN LA DEMANDA DEL MERCADO NO SÓLO EN LA DISPONIBILIDAD DE MATERIAS PRIMAS.

PUNTAJE: **10** - UNA SOLA RESPUESTA - ALUMNO - Cant. Respuestas: **1**

- a) VERDADERO = 10
- b) FALSO = 0

5 EN LA INVESTIGACIÓN DE MERCADO SE ASEGURA QUE EL PRODUCTO SE VA A EXPORTAR

PUNTAJE: **10** - UNA SOLA RESPUESTA - ALUMNO - Cant. Respuestas: **1**

- a) VERDADERO = 10
- b) FALSO = 0

6 EL TÉRMINO «MERCADO» COMPRENDE : (VARIAS)

PUNTAJE: **10** - VARIAS RESPUESTAS PROMEDIADAS - ALUMNO - Cant. Respuestas: **0**

- a) LAS ACCIONES DE LOS COMPETIDORES, = 10
- b) LA FORMA COMO ELLOS DETERMINAN SUS PRECIOS = 10
- c) ORGANIZAN SU DISTRIBUCIÓN = 10
- d) DECIDEN SOBRE LAS PROMOCIONES = 10

7 INTERPRETAR A LOS COMPETIDORES ES TAN IMPORTANTE COMO INTERPRETAR A LOS CONSUMIDORES.

PUNTAJE: **8** - UNA SOLA RESPUESTA - ALUMNO - Cant. Respuestas: **1**

- a) VERDADERO = 8
- b) FALSO = 0

8 CONFIRME ESTAS ASEVERACIONES (UNA DE LAS DOS)

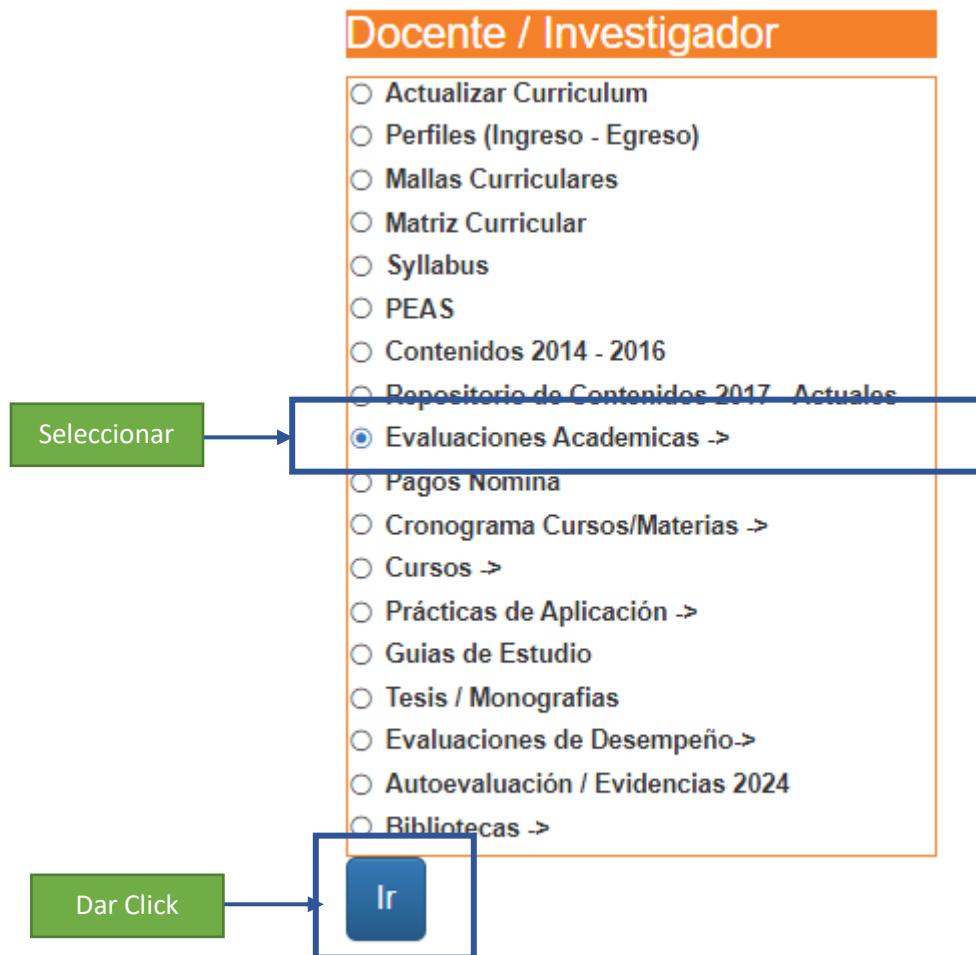
PUNTAJE: **1** - UNA SOLA RESPUESTA - ALUMNO - Cant. Respuestas: **1**

- a) INTERPRETAR A LOS COMPETIDORES NO ES TAN IMPORTANTE = 0
- b) INTERPRETAR A LOS CONSUMIDORES SI ES IMPORTANTE = 10

PASOS A SEGUIR PARA ELIMINAR UNA EVALUACIÓN

PASO 1: Menú del Profesor


Una vez iniciada la sesión, el profesor observará el siguiente menú en el inicio de la página, a través del mismo podrá acceder a la opción *Evaluaciones Académicas*



Selecciona la opción Evaluaciones Académicas y da click en IR. Posteriormente le aparecerá el menú de Evaluaciones Académicas, donde encontrará la opción Eliminar.

EVALUACIONES ACADEMICAS

PROFESOR: ESTEFANIA ERLINI BASTIDAS SESME



CREAR / MODIFICAR

ELIMINAR

EN PROCESO

CONSULTAR I/O IMPRIMIR

NOTAS

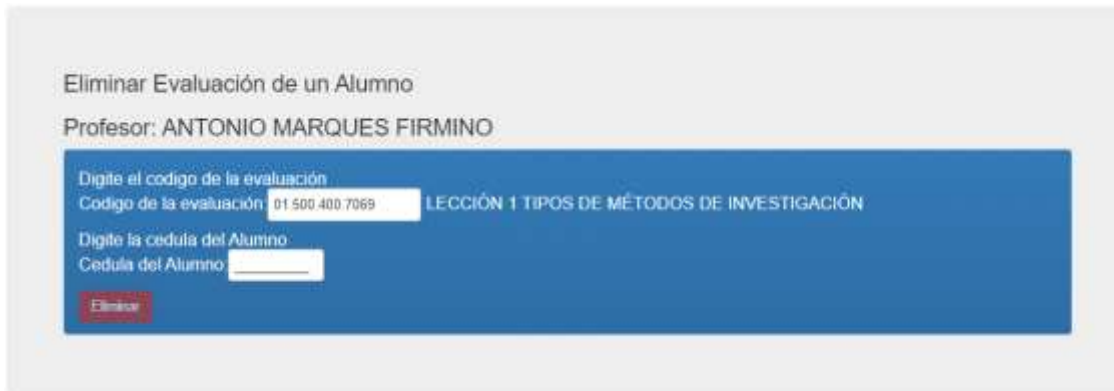
POR FECHA

Dar Click

NOTA: Esta opción se utiliza cuando un alumno presente problemas al rendir la lección intermedia o examen final.

Paso 2: Ingresar código de evaluación y cédula de alumno

Se ingresa el código de evaluación que el profesor necesite y aparecerá el nombre de la lección:



Eliminar Evaluación de un Alumno

Profesor: ANTONIO MARQUES FIRMINO

Digite el código de la evaluación

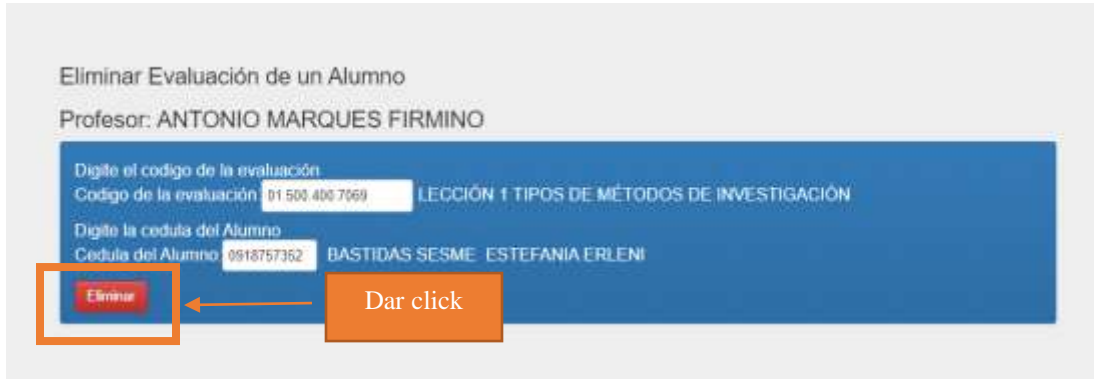
Código de la evaluación: 01 500 400 7069 LECCIÓN 1 TIPOS DE MÉTODOS DE INVESTIGACIÓN

Digite la cédula del Alumno

Cédula del Alumno:

Eliminar

Se ingresa la cédula del estudiante y aparecerá el nombre:



Paso 3: Eliminar

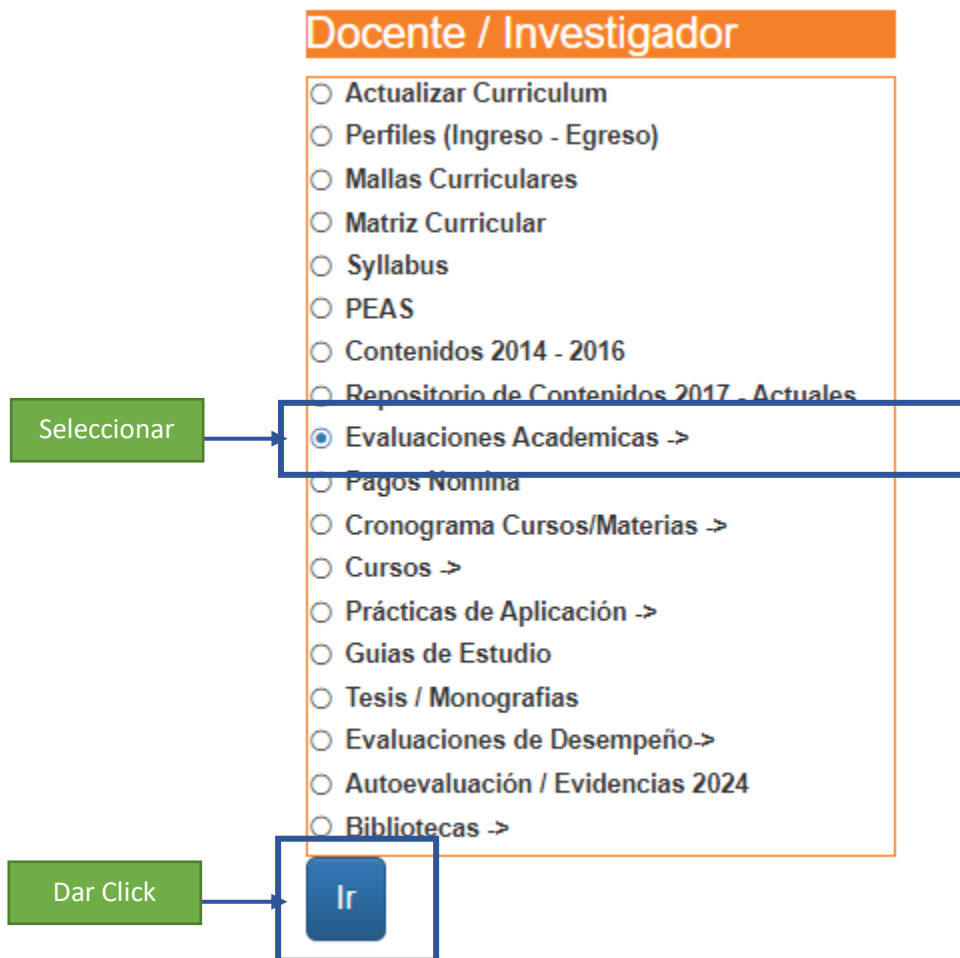
Se da click en Eliminar y se eliminará la evaluación del estudiante. De esta forma el estudiante podrá realizar de nuevo la lección intermedia o examen final.



EVALUACIONES: EN PROCESO

PASO 1: Menú del profesor

Una vez iniciada la sesión, el profesor observará el siguiente menú en el inicio de la página, a través del mismo podrá acceder a la opción *Evaluaciones Académicas*




Selecciona la opción Evaluaciones Académicas y da click en IR. Posteriormente le aparecerá el menú de Evaluaciones Académicas, donde encontrará la opción En Proceso.

EVALUACIONES ACADEMICAS

PROFESOR: ESTEFANIA ERLINI BASTIDAS SESME

CREAR / MODIFICAR
ELIMINAR
EN PROCESO
CONSULTAR I/O IMPRIMIR
NOTAS
POR FECHA



PASO 2: Visualización de la lista de Estudiantes con Evaluaciones

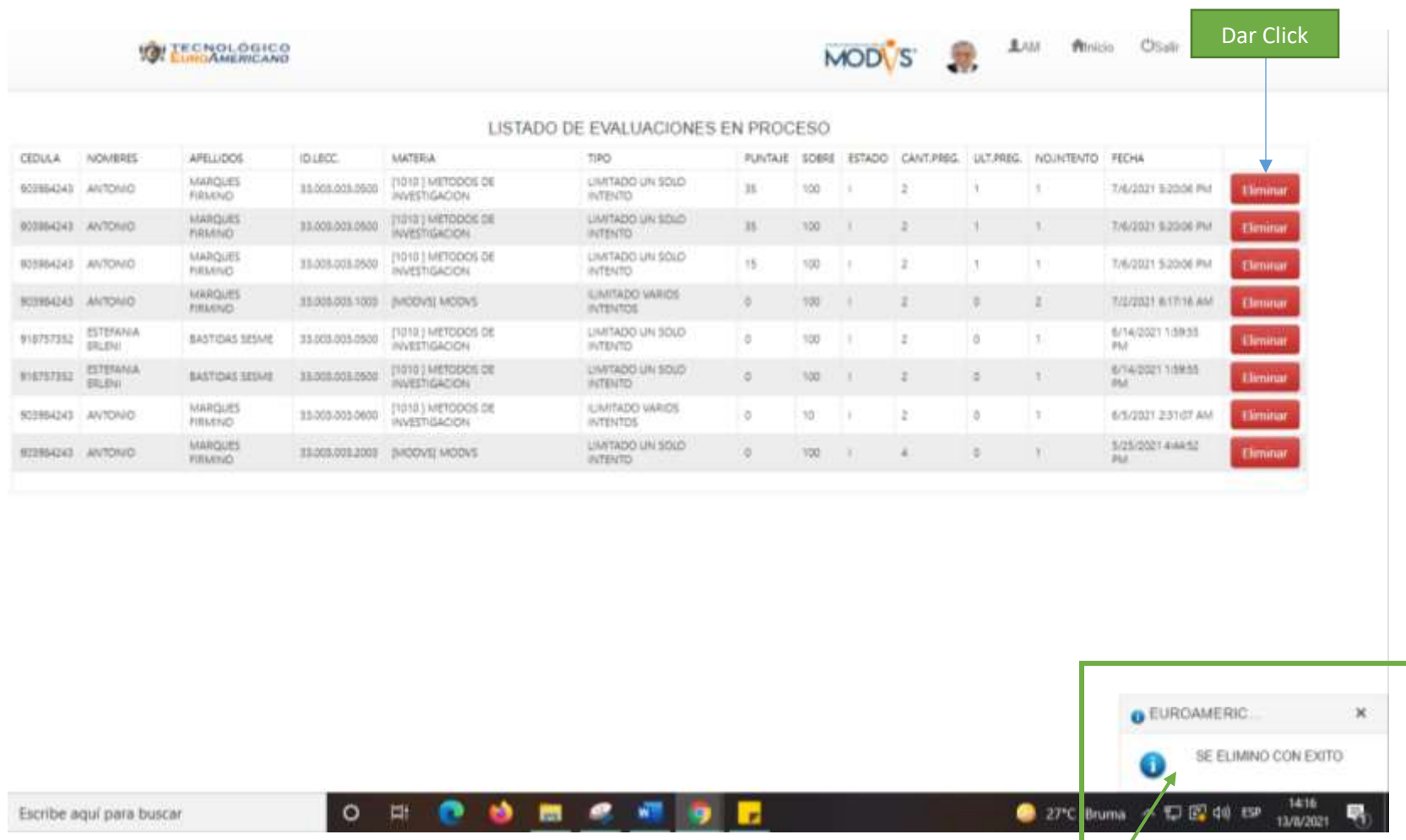
Al ingresar a la opción de Evaluaciones: En Proceso se puede visualizar el listado de alumnos que están rindiendo la evaluación, por cual pregunta va y el número de intento que ha hecho. En esta opción, también está disponible la opción de Eliminar, de esa forma si algún estudiante tuvo problemas podrá volver a rendirla.

LISTADO DE EVALUACIONES EN PROCESO

CEDULA	NOMBRES	APELLIDOS	ID.LECC.	MATERIA	TIPO	PUNTAJE	SOBRE	ESTADO	CANT.PREG.	ULT.PREG.	NO.INTENTO	FECHA	Eliminar
918757352	ESTEFANIA	BASTIDAS SESME	01.500.400.7069	[1010] METODOS DE INVESTIGACION	LIMITADO UN SOLO INTENTO	6	30	I	5	3	1	8/13/2021 2:08:36 PM	Eliminar
903984243	ANTONIO	MARQUES FIRMINO	33.003.003.0500	[1010] METODOS DE INVESTIGACION	LIMITADO UN SOLO INTENTO	35	100	I	2	1	1	7/6/2021 5:20:06 PM	Eliminar
903984243	ANTONIO	MARQUES FIRMINO	33.003.003.0500	[1010] METODOS DE INVESTIGACION	LIMITADO UN SOLO INTENTO	35	100	I	2	1	1	7/6/2021 5:20:06 PM	Eliminar
903984243	ANTONIO	MARQUES FIRMINO	33.003.003.0500	[1010] METODOS DE INVESTIGACION	LIMITADO UN SOLO INTENTO	15	100	I	2	1	1	7/6/2021 5:20:06 PM	Eliminar
903984243	ANTONIO	MARQUES FIRMINO	33.003.003.1003	[MODVS] MODVS	ILIMITADO VARIOS INTENTOS	0	100	I	2	0	2	7/2/2021 6:17:16 AM	Eliminar
918757352	ESTEFANIA	BASTIDAS SESME	33.003.003.0500	[1010] METODOS DE INVESTIGACION	LIMITADO UN SOLO INTENTO	0	100	I	2	0	1	6/14/2021 1:59:55 PM	Eliminar
918757352	ESTEFANIA	BASTIDAS SESME	33.003.003.0500	[1010] METODOS DE INVESTIGACION	LIMITADO UN SOLO INTENTO	0	100	I	2	0	1	6/14/2021 1:59:55 PM	Eliminar
903984243	ANTONIO	MARQUES FIRMINO	33.003.003.0600	[1010] METODOS DE INVESTIGACION	ILIMITADO VARIOS INTENTOS	0	10	I	2	0	1	6/5/2021 2:31:07 AM	Eliminar
903984243	ANTONIO	MARQUES FIRMINO	33.003.003.2003	[MODVS] MODVS	LIMITADO UN SOLO INTENTO	0	100	I	4	0	1	5/25/2021 4:44:52 PM	Eliminar

PASO 3: Eliminar Evaluación

Si desea eliminar la evaluación del estudiante, debe dar click en ELIMINAR y automáticamente se actualizará la página y el estudiante ya no aparecerá en la lista.



LISTADO DE EVALUACIONES EN PROCESO

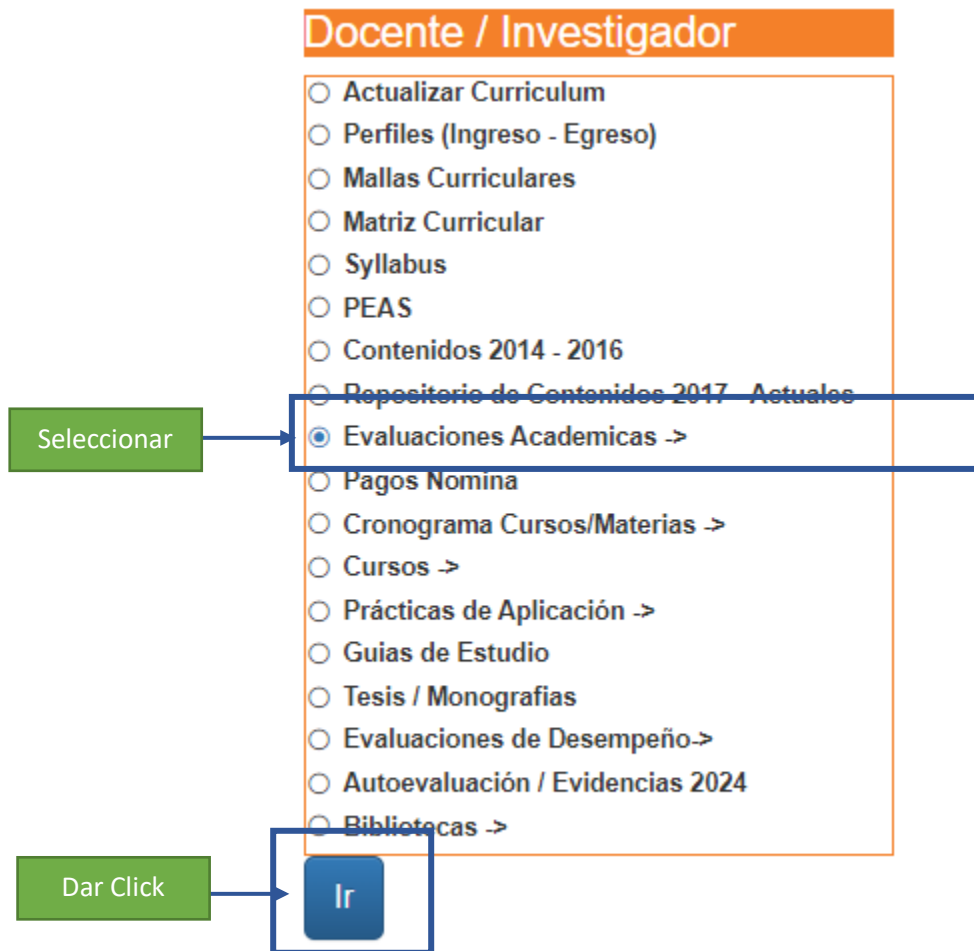
CEDULA	NOMBRES	APELLIDOS	ID.LECC.	MATERIA	TIPO	PUNTAJE	SOBRE	ESTADO	CANT.PREG.	ULT.PREG.	NO.INTENTO	FECHA	
903864243	ANTONIO	MARQUES FIRMANO	33.003.003.0500	[1010] METODOS DE INVESTIGACION	LIMITADO UN SOLO INTENTO	35	100	1	2	1	1	7/6/2021 5:20:06 PM	Eliminar
903864243	ANTONIO	MARQUES FIRMANO	33.003.003.0500	[1010] METODOS DE INVESTIGACION	LIMITADO UN SOLO INTENTO	35	100	1	2	1	1	7/6/2021 5:20:06 PM	Eliminar
903864243	ANTONIO	MARQUES FIRMANO	33.003.003.0500	[1010] METODOS DE INVESTIGACION	LIMITADO UN SOLO INTENTO	15	100	1	2	1	1	7/6/2021 5:20:06 PM	Eliminar
903864243	ANTONIO	MARQUES FIRMANO	33.003.003.1000	[MODVS] MODVS	LIMITADO VARIOS INTENTOS	0	100	1	2	0	2	7/2/2021 8:17:16 AM	Eliminar
918757352	ESTEFANIA EILENI	BASTIDAS SESME	33.003.003.0500	[1010] METODOS DE INVESTIGACION	LIMITADO UN SOLO INTENTO	0	100	1	2	0	1	6/14/2021 1:59:55 PM	Eliminar
918757352	ESTEFANIA EILENI	BASTIDAS SESME	33.003.003.0500	[1010] METODOS DE INVESTIGACION	LIMITADO UN SOLO INTENTO	0	100	1	2	0	1	6/14/2021 1:59:55 PM	Eliminar
903864243	ANTONIO	MARQUES FIRMANO	33.003.003.0600	[1010] METODOS DE INVESTIGACION	LIMITADO VARIOS INTENTOS	0	10	1	2	0	1	6/5/2021 2:31:07 AM	Eliminar
903864243	ANTONIO	MARQUES FIRMANO	33.003.003.2000	[MODVS] MODVS	LIMITADO UN SOLO INTENTO	0	100	1	4	0	1	5/25/2021 4:44:52 PM	Eliminar

SE ELIMINO CON EXITO

EVALUACIONES: CONSULTAR Y/O IMPRIMIR

PASO 1: Menú del Profesor

En esta opción, el profesor puede consultar o verificar si la evaluación que realizó está correcta con los puntajes correspondientes en las respuestas correctas. Puede verificar pregunta por pregunta.



Selecciona la opción Evaluaciones Académicas y da click en IR. Posteriormente le aparecerá el menú de Evaluaciones Académicas, donde encontrará la opción Consultar y/o Imprimir.

EVALUACIONES ACADEMICAS

PROFESOR: ESTEFANIA ERLINI BASTIDAS SESME

CREAR / MODIFICAR

ELIMINAR

EN PROCESO

CONSULTAR I/O IMPRIMIR

NOTAS

Dar Click

POR FECHA

PASO 2: Listado de Evaluaciones

A continuación, aparecerá el listado de todas las evaluaciones que ha creado el Profesor dentro del sistema. Podrá visualizar el código, materia, tipo de evaluación, nombre de la evaluación, número de preguntas, puntaje de la evaluación, nombre del profesor y la URL.


LISTADO DE EVALUACIONES
PROFESOR: MARQUES FIRMINO ANTONIO

Enter text to search...									
COD. EVAL	MATERIA	TIPO EVAL.	EVALUACION DE:	NO.PREG.	PUNTAJE	F.LIMITE	PROFESOR	URL	
01.500.400.7069	[1010] METODOS DE INVESTIGACION	MULTIPLE	LECCIÓN 1 TIPOS DE MÉTODOS DE INVESTIGACIÓN	5	30	7/5/2021	ANTONIO MARQUES FIRMINO	/ClassMaker/ClassMaker.aspx?id=01.500.400.7069	
09.000.100.2021	[1010] METODOS DE INVESTIGACION	MULTIPLE	LECCIÓN INTERMEDIA MÉTODOS DE INVESTIGACIÓN	2	10	6/16/2021	ANTONIO MARQUES FIRMINO	/ClassMaker/ClassMaker.aspx?id=09.000.100.2021	
09.011.200.1120	[HVIRT] HERRAMIENTAS DE VIRTUALIZACION	MULTIPLE	ANTROPOLOGÍA Y ÉTICA SEGÚN AGUSTÍN DE HIPONA	20	20	7/31/2019	ING.ANTONIO MARQUES FIRMINO	/ClassMaker/ClassMaker.aspx?id=09.011.200.1120	
09.011.200.1130	[HVIRT] HERRAMIENTAS DE VIRTUALIZACION	MULTIPLE Y ESCRITA	ANTROPOLOGÍA Y ÉTICA SEGÚN AGUSTÍN DE HIPONA	20	20	7/26/2019	ING.ANTONIO MARQUES FIRMINO	/ClassMaker/ClassMaker.aspx?id=09.011.200.1130	
09.011.200.1135	[HVIRT] HERRAMIENTAS DE VIRTUALIZACION	MULTIPLE Y ESCRITA	ESTRUCTURA ANTROPOLÓGICA DE LA MORALIDAD	10	10	7/26/2019	ING.ANTONIO MARQUES FIRMINO	/ClassMaker/ClassMaker.aspx?id=09.011.200.1135	
33.003.003.0005	[INVDIM] INVESTIGACION DE MERCADOS	MULTIPLE	CASO SOBRE MERCADO	8	100	11/30/2021	ING.ANTONIO MARQUES FIRMINO	/ClassMaker/ClassMaker.aspx?id=33.003.003.0005	
33.003.003.0010	[INGLE] INGLES 6	MULTIPLE	TEST DE HOMOLOGACION	2	10	5/28/2021	ANTONIO MARQUES FIRMINO	/ClassMaker/ClassMaker.aspx?id=33.003.003.0010	
33.003.003.0066	[INVDIM] INVESTIGACION DE MERCADOS	MULTIPLE	CASO MARKETING	8	100	5/28/2021	ING.ANTONIO MARQUES FIRMINO	/ClassMaker/ClassMaker.aspx?id=33.003.003.0066	
33.003.003.0067	[INVDIM] INVESTIGACION DE MERCADOS	MULTIPLE	PRUEBA MARKETING SUMAS PONDERADAS	2	100	9/30/2020	ING.ANTONIO MARQUES FIRMINO	/ClassMaker/ClassMaker.aspx?id=33.003.003.0067	
33.003.003.0122	[INVDIM] INVESTIGACION DE MERCADOS	MULTIPLE	CASO DE INVESTIGACION DE MERCADO	8	100	9/25/2020	ING.ANTONIO MARQUES FIRMINO	/ClassMaker/ClassMaker.aspx?id=33.003.003.0122	
33.003.003.0222	[1010] METODOS DE INVESTIGACION	MULTIPLE	PRUEBA	1	100	7/10/2021	ANTONIO MARQUES FIRMINO	/ClassMaker/ClassMaker.aspx?id=33.003.003.0222	
33.003.003.0400	[INVDIM] INVESTIGACION DE MERCADOS	MULTIPLE	CASO DE INVESTIGACIÓN DE MERCADO	8	100	1/10/2020	ING.ANTONIO MARQUES FIRMINO	/ClassMaker/ClassMaker.aspx?id=33.003.003.0400	
33.003.003.0410	[DHI01] HISTORIA DEL ARTE	MIXTA	PRUEBA DE PREGUNTA DE VARIAS RESPUESTAS	1	100	5/28/2022	ANTONIO MARQUES FIRMINO	/ClassMaker/ClassMaker.aspx?id=33.003.003.0410	
33.003.003.0415	[MATFI] MATEMATICAS FINANCIERAS	MULTIPLE	CAPITALES DE MAYOR POBLACION	1	100	1/22/2027	ANTONIO MARQUES FIRMINO	/ClassMaker/ClassMaker.aspx?id=33.003.003.0415	
33.003.003.0433	[MODVS] MODVS	MULTIPLE	INVESTIGACIÓN DE MERCADO	7	100	8/31/2022	ANTONIO MARQUES FIRMINO	/ClassMaker/ClassMaker.aspx?id=33.003.003.0433	

PASO 3: Impresión de Evaluación

Se da click en el código de evaluación que se desea visualizar.

TECNOLÓGICO EUROAMERICANO

LISTADO DE EVALUACIONES

PROFESOR: MARQUES FIRMINO

COD. EVAL.	MATERIA	TIPO EVAL.	EVALUACION DE:
01.500.400.7069	[1010] METODOS DE INVESTIGACION	MULTIPLE	LECCIÓN 1 TIPOS DE MÉTODOS DE INVESTIGACIÓN
09.000.100.2021	[1010] METODOS DE INVESTIGACION	MULTIPLE	LECCIÓN INTERMEDIA MÉTODOS DE INVESTIGACIÓN
09.011.200.1120	[HVIRT] HERRAMIENTAS DE	MULTIPLE	ANTROPOLOGÍA Y ÉTICA SEGÚN AGUSTÍN DE HIDALGO

Y a continuación, aparecerá la evaluación completa. Aquí el profesor podrá verificar la puntuación por cada pregunta y si todo está correcto.

Impresion de Evaluación

COD. EVALUACION: 01.500.400.7069 MULTIPLE LIMITADO UN SOLO INTENTO LECCION

EVALUACION DE: LECCIÓN 1 TIPOS DE MÉTODOS DE INVESTIGACIÓN

Puntaje total de evaluación sobre 30 No. de preguntas 5

Profesor: ANTONIO MARQUES FIRMINO Materia: [1010] METODOS DE INVESTIGACION Fecha Limite: 7/3/2021

LECCIÓN 1 TIPOS DE MÉTODOS DE INVESTIGACIÓN

1 ¿CUÁNTOS TIPOS DE MÉTODOS DE INVESTIGACIÓN EXISTEN?

PUNTAJE: 6 - UNA SOLA RESPUESTA - ALUMNO - Cant. Respuestas: 1

a) 5 = 0
b) 3 = 0
c) 6 = 6

2 ¿QUÉ ES EL MÉTODO DEDUCTIVO?

PUNTAJE: 6 - UNA SOLA RESPUESTA - ALUMNO - Cant. Respuestas: 1

a) ES AQUELLA ORIENTACIÓN QUE VA DE LO GENERAL A LO ESPECÍFICO. = 6
b) ESTE MÉTODO VA DE LOS CASOS PARTICULARES A LO GENERAL. = 0
c) ESTE MÉTODO PRETENDE IR DEL PASADO AL PRESENTE PARA PROYECTARSE AL FUTURO. = 0

3 ¿QUÉ ES EL MÉTODO INDUCTIVO?

PUNTAJE: 6 - UNA SOLA RESPUESTA - ALUMNO - Cant. Respuestas: 1

a) ESTA OPCIÓN SE TRATA DE AQUELLA ORIENTACIÓN QUE VA DE LO GENERAL A LO ESPECÍFICO = 0
b) SE TRATA DE UNA ORIENTACIÓN QUE, A PARTIR DE LO YA DESCRITO Y EXPLICADO = 0
c) ESTE MÉTODO VA DE LOS CASOS PARTICULARES A LO GENERAL. = 6

4 EL MÉTODO EXPERIMENTAL SE TRATA DE UNA ORIENTACIÓN QUE, A PARTIR DE LO YA DESCRITO Y EXPLICADO, SE CENTRA EN PREDECIR DE LO QUE VA A PASAR EN EL FUTURO

PUNTAJE: **6** - UNA SOLA RESPUESTA - ALUMNO - Cant. Respuestas: **1**

a) FALSO = 0

b) VERDADERO = 6

5 EL MÉTODO DESCRIPTIVO SE REFIERE A AQUELLA ORIENTACIÓN QUE SE CENTRA EN RESPONDER LA PREGUNTA ACERCA DE CÓMO ES UNA DETERMINADA PARTE DE LA REALIDAD OBJETO DE ESTUDIO.

PUNTAJE: **6** - UNA SOLA RESPUESTA - ALUMNO - Cant. Respuestas: **1**

a) VERDADERO = 6

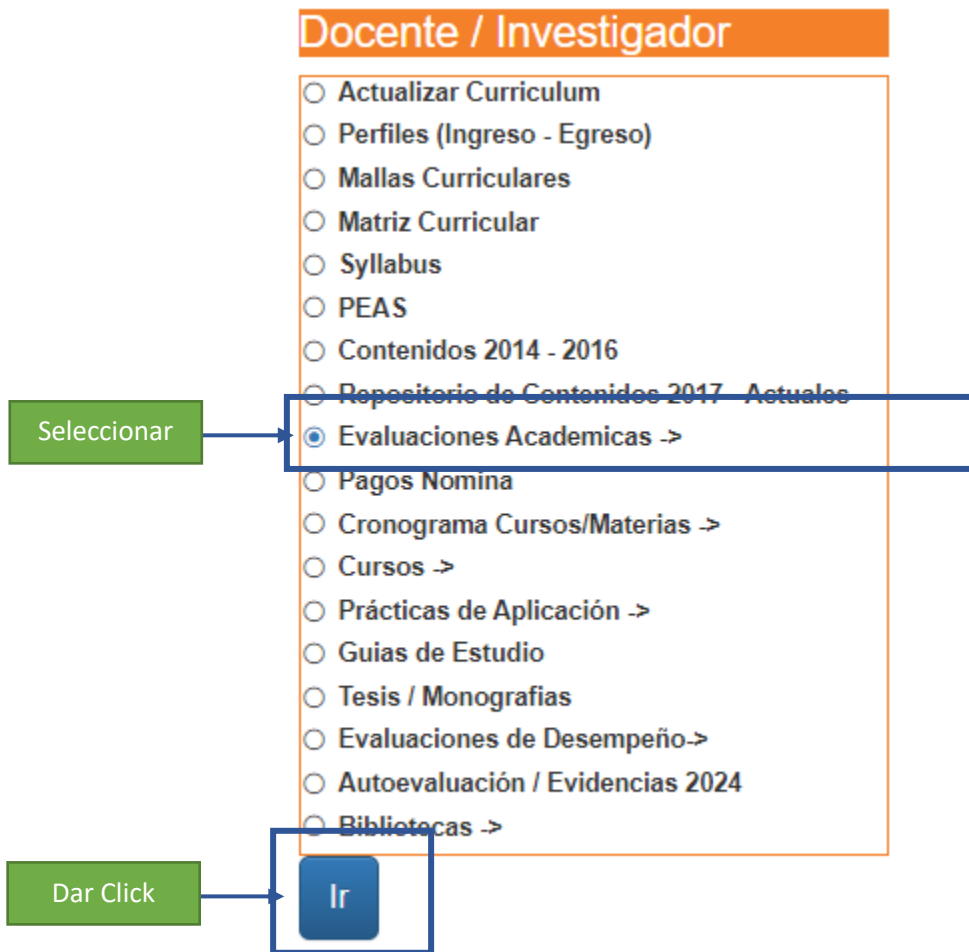
b) FALSO = 0

Si desea imprimir la evaluación debe dar ctrl + P y podrá tener impreso el examen directamente del sistema.

EVALUACIONES: NOTAS

PASO 1: Menú del Profesor

Esta opción le permite al profesor visualizar la calificación que obtuvo el estudiante en la evaluación que rindió.



Selecciona la opción Evaluaciones Académicas y da click en IR. Posteriormente le aparecerá el menú de Evaluaciones Académicas, donde encontrará la opción Notas.

EVALUACIONES ACADEMICAS

PROFESOR: ESTEFANIA ERLINI BASTIDAS SESME



PASO 2: LISTADO DE EVALUACIONES

A continuación, aparecerá el listado de las evaluaciones del profesor.

LISTADO DE EVALUACIONES

PROFESOR: **MARQUE S FIRMINO ANTONIO**

Enter text to search...										
COD. EVAL	TIPO EVAL.	TIPO PREG.	TIP. TIEMPO	TIEMPO	EVALUACION DE:	NO.PREG.	PUNTAJE	F.LIMITE	MATERIA	
01.500.400.7069	LECCION	MULTIPLE	LIMITADO UN SOLO INTENTO	10	LECCIÓN 1 TIPOS DE MÉTODOS DE INVESTIGACIÓN	5	30	7/5/2021	[1010] METODOS DE INVESTIGACION	
09.000.100.2021	LECCION	MULTIPLE	LIMITADO UN SOLO INTENTO	10	LECCIÓN INTERMEDIA MÉTODOS DE INVESTIGACIÓN	2	10	6/16/2021	[1010] METODOS DE INVESTIGACION	
09.011.200.1120	EJERCICIO	MULTIPLE	ILIMITADO VARIOS INTENTOS	0	ANTROPOLOGÍA Y ÉTICA SEGÚN AGUSTÍN DE HIPONA	20	20	7/31/2019	[HVIRT] HERRAMIENTAS DE VIRTUALIZACION	
09.011.200.1130	EJERCICIO	MULTIPLE Y ESCRITA	ILIMITADO VARIOS INTENTOS	0	ANTROPOLOGÍA Y ÉTICA SEGÚN AGUSTÍN DE HIPONA	20	20	7/26/2019	[HVIRT] HERRAMIENTAS DE VIRTUALIZACION	
09.011.200.1135	EJERCICIO	MULTIPLE Y ESCRITA	ILIMITADO VARIOS INTENTOS	0	ESTRUCTURA ANTROPOLÓGICA DE LA MORALIDAD	10	10	7/26/2019	[HVIRT] HERRAMIENTAS DE VIRTUALIZACION	
33.003.003.0005	EJERCICIO	MULTIPLE	LIMITADO VARIOS INTENTOS	45	CASO SOBRE MERCADO	8	100	11/30/2021	[INVDM] INVESTIGACION DE MERCADOS	
33.003.003.0010	EJERCICIO	MULTIPLE	ILIMITADO VARIOS INTENTOS	0	TEST DE HOMOLOGACION	2	10	5/28/2021	[INGLE] INGLES 6	
33.003.003.0066	EJERCICIO	MULTIPLE	LIMITADO VARIOS INTENTOS	5	CASO MARKETING	8	100	5/28/2021	[INVDM] INVESTIGACION DE MERCADOS	
33.003.003.0067	EJERCICIO	MULTIPLE	ILIMITADO VARIOS INTENTOS	0	PRUEBA MARKETING SUMAS PONDERADAS	2	100	9/30/2020	[INVDM] INVESTIGACION DE MERCADOS	
33.003.003.0122	EJERCICIO	MULTIPLE	ILIMITADO VARIOS INTENTOS	0	CASO DE INVESTIGACION DE MERCADO	8	100	9/25/2020	[INVDM] INVESTIGACION DE MERCADOS	
33.003.003.0222	LECCION	MULTIPLE	LIMITADO UN SOLO INTENTO	16	PRUEBA	1	100	7/10/2021	[1010] METODOS DE INVESTIGACION	
33.003.003.0400	EJERCICIO	MULTIPLE	LIMITADO VARIOS INTENTOS	10	CASO DE INVESTIGACIÓN DE MERCADO	8	100	1/10/2020	[INVDM] INVESTIGACION DE MERCADOS	
33.003.003.0410	EJERCICIO	MIXTA	ILIMITADO VARIOS INTENTOS	0	PRUEBA DE PREGUNTA DE VARIAS RESPUESTAS	1	100	5/28/2022	[DHI01] HISTORIA DEL ARTE	
33.003.003.0415	EJERCICIO	MULTIPLE	ILIMITADO VARIOS INTENTOS	0	CAPITALES DE MAYOR POBLACION	1	100	1/22/2027	[MATFI] MATEMATICAS FINANCIERAS	
33.003.003.0433	LECCION	MULTIPLE	ILIMITADO VARIOS INTENTOS	10	INVESTIGACIÓN DE MERCADO	7	100	8/31/2022	[MODVS] MODVS	

PASO 3: Seleccionar Evaluación

El profesor elige la evaluación que desea revisar y da click sobre el código. Aparecerá la lista de estudiantes que han rendido la evaluación, el puntaje que obtuvo cada uno, fecha y hora que la realizó, tiempo de evaluación y los intentos que realizó.

Listado de Evaluacion **09.000.100.2021** **POR ALUMNO**

PROFESOR: ANTONIO MARQUES FIRMINO

Enter text to search...													
COD. EVAL	TIP. EVAL.	TIP. PREG.	TIP. TIEMPO	EVALUACION DE:	NO.PREG.	MAYOR PUNT.	SOBRE	FECHA	TIEMPO EVAL.	TIEMPO REAL	INTENTOS	MATERIA	ALUMNO
09.000.100.2021	LECCION	MULTIPLE	LIMITADO UN SOLO INTENTO	LECCIÓN INTERMEDIA MÉTODOS DE INVESTIGACIÓN	2	0	10	6/12/2021 4:40:09 AM	10	0	1	[1010] METODOS DE INVESTIGACION	MARQUES FIRMINO ANTONIO
09.000.100.2021	LECCION	MULTIPLE	LIMITADO UN SOLO INTENTO	LECCIÓN INTERMEDIA MÉTODOS DE INVESTIGACIÓN	2	10	10	6/11/2021 11:31:08 AM	10	0	1	[1010] METODOS DE INVESTIGACION	BASTIDAS SESME ESTEFANIA ERLINI

Para tener una visión de forma individual puede dar click sobre el código de evaluación que realizó el estudiante y le aparecerá de la siguiente forma:

LISTADO DE EVALUACIONES | INTENTOS

ALUMNO: **BASTIDAS SESME ESTEFANIA ERLINI**

Enter text to search...														
COD. EVAL	TIP. EVAL.	TIP. PREG.	TIP. TIEMPO	EVALUACION DE:	NO.PREG.	PUNTAJE	SOBRE	FECHA	T. EVAL.(MIN)	T. REAL(MIN)	MATERIA	PROFESOR	#PRACT.	INTENTO
09.000.100.2021	LECCION	MULTIPLE	LIMITADO UN SOLO INTENTO	LECCIÓN INTERMEDIA MÉTODOS DE INVESTIGACIÓN	2	10	10	6/11/2021 11:31:08 AM	10	0	[1010] METODOS DE INVESTIGACION	ANTONIO MARQUES FIRMINO	181	1

Si el profesor desea imprimir la evaluación puede dar click sobre el código y le aparecerá la evaluación completa, podrá observar cuales fueron las respuestas en las que acertó el estudiante y en cuales no.

Impresion de Evaluación

NOMBRE:	BASTIDAS SESME ESTEFANIA ERLANI
DIRECCION:	ASASAA
TELEFONO:	ssss
E-MAIL:	ebastidas@euroamericano.edu.ec
CARRERA:	TEC. EN INFORMATICA

COD. EVALUACION: 09.000.100.2021 **LECCION** **MULTIPLE** **LIMITADO UN SOLO INTENTO** 1 181
EVALUACION DE **LECCIÓN INTERMEDIA MÉTODOS DE INVESTIGACIÓN** No. de preg. 2 Tiempo de Evaluación: 0
Puntaje de evaluación / Fecha Inicio: 6/11/2021 11:30:48 AM Fecha Termino: 6/11/2021 11:31:08 AM
Profesor: **ANTONIO MARQUES FIRMINO**
Materia: **[1010] METODOS DE INVESTIGACION**

LECCIÓN INTERMEDIA MÉTODOS DE INVESTIGACIÓN

1 LAS TÉCNICAS DE INVESTIGACIÓN SON:

R(s): ENTREVISTA, OBSERVACIÓN, CUESTIONARIO
Puntaje = 5 / 5

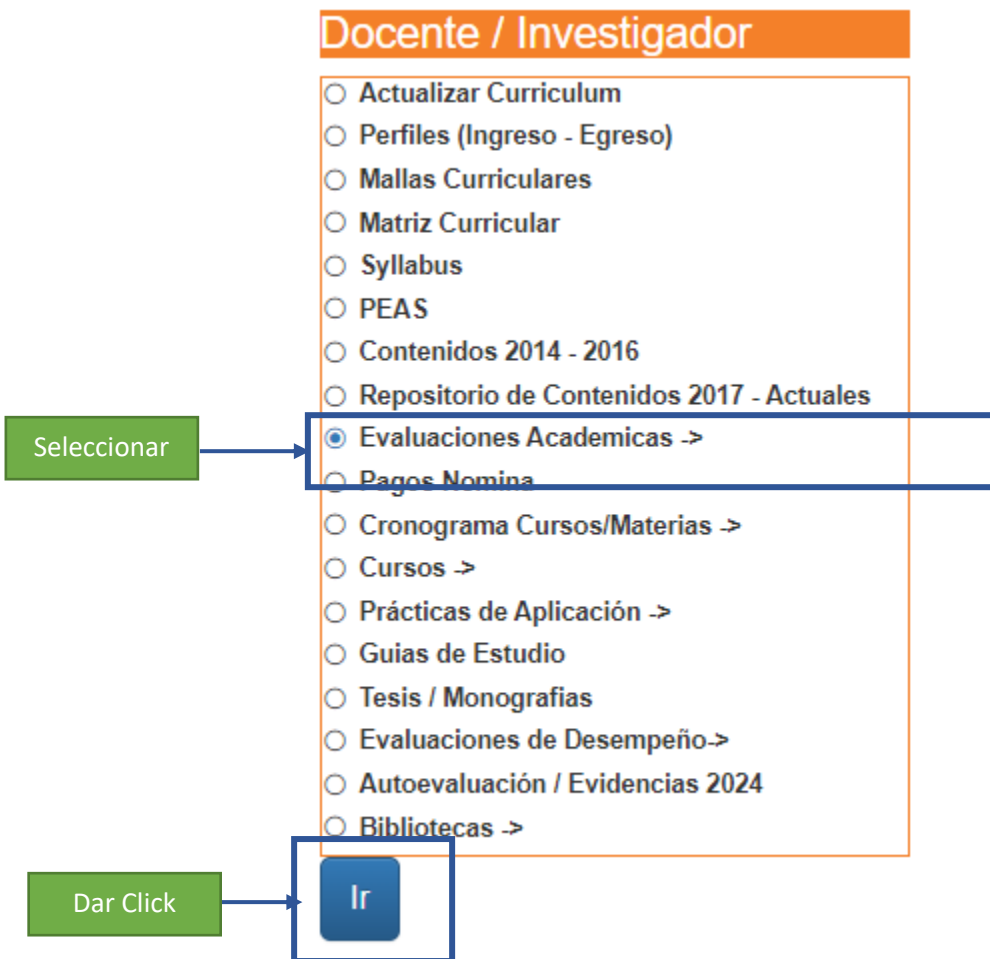
2 UNO DE LOS TIPOS DE INVESTIGACIÓN ES

R(s): INVESTIGACIÓN DESCRIPTIVA
Puntaje = 5 / 5

EVALUACIONES: POR FECHA

PASO 1: Menú del Profesor

Esta opción le permite al profesor revisar evaluaciones pasadas o actuales en un intervalo de fechas que desee elegir.



Selecciona la opción Evaluaciones Académicas y da click en IR. Posteriormente le aparecerá el menú de Evaluaciones Académicas, donde encontrará la opción Por Fecha.

EVALUACIONES ACADEMICAS

PROFESOR: ESTEFANIA ERLINI BASTIDAS SESME

CREAR / MODIFICAR

ELIMINAR

EN PROCESO

CONSULTAR I/O IMPRIMIR

NOTAS

POR FECHA

Dar Click

PASO 2: LISTADO DE EVALUACIONES

Aparecerá el filtro para poner las fechas que el profesor desee consultar.

LISTADO DE EVALUACIONES

PROFESOR: **MARQUES FIRMINO ANTONIO**

FECHA DE EVALUACION:

COD. EVAL	TIP. EVAL	TIP. PREG.	TIP. TIEMPO	EVALUACION DE:	NO. PREG.	PUNTAJE	SOBRE	NO. INTENTO	FECHA EVAL.	MATERIA	NOMBRE
No data to display											

Elije la fecha, como se visualiza a continuación:

LISTADO DE EVALUACIONES

PROFESOR: **MARQUES FIRMINO ANTONIO**

FECHA DE EVALUACION:

COD. EVAL	TIP. EVAL	TIP. PREG.	TIP. TIEMPO	EVALUACION DE:	NO. PREG.	PUNTAJE	SOBRE	NO. INTENTO	FECHA EVAL.	MATERIA	NOMBRE																																																	
<div style="position: relative;"> <div style="position: absolute; top: 0; left: 0; width: 100%; height: 100%; background-color: #f0f0f0; border: 1px solid #ccc; z-index: 1;"> <div style="text-align: center; padding: 5px;"> <p>August 2022</p> <table border="1" style="width: 100%; border-collapse: collapse;"> <thead> <tr> <th>Sun</th><th>Mon</th><th>Tue</th><th>Wed</th><th>Thu</th><th>Fri</th><th>Sat</th></tr> </thead> <tbody> <tr><td>1</td><td>2</td><td>3</td><td>4</td><td>5</td><td>6</td><td>7</td></tr> <tr><td>8</td><td>9</td><td>10</td><td>11</td><td>12</td><td>13</td><td>14</td></tr> <tr><td>15</td><td>16</td><td>17</td><td>18</td><td>19</td><td>20</td><td>21</td></tr> <tr><td>22</td><td>23</td><td>24</td><td>25</td><td>26</td><td>27</td><td>28</td></tr> <tr><td>29</td><td>30</td><td>31</td><td>1</td><td>2</td><td>3</td><td>4</td></tr> <tr><td>5</td><td>6</td><td>7</td><td>8</td><td>9</td><td>10</td><td>11</td></tr> </tbody> </table> <p>Today Clear</p> </div> <div style="position: absolute; top: 10px; right: 10px; background-color: white; padding: 2px 5px; border: 1px solid #ccc; font-size: 0.8em;">FECHA PARA VER CALENDARIO</div> </div> </div>												Sun	Mon	Tue	Wed	Thu	Fri	Sat	1	2	3	4	5	6	7	8	9	10	11	12	13	14	15	16	17	18	19	20	21	22	23	24	25	26	27	28	29	30	31	1	2	3	4	5	6	7	8	9	10	11
Sun	Mon	Tue	Wed	Thu	Fri	Sat																																																						
1	2	3	4	5	6	7																																																						
8	9	10	11	12	13	14																																																						
15	16	17	18	19	20	21																																																						
22	23	24	25	26	27	28																																																						
29	30	31	1	2	3	4																																																						
5	6	7	8	9	10	11																																																						

Y aparecerán todas las evaluaciones que ha realizado en el sistema:

LISTADO DE EVALUACIONES

PROFESOR: MARQUES FIRMINO ANTONIO

FECHA DE EVALUACION:

2021-06-11

Enter text to search...											
COD. EVAL	TIP. EVAL	TIP. PREG.	TIP. TIEMPO	EVALUACION DE:	NO.PREG.	PUNTAJE	SOBRE	NO. INTENTO	FECHA EVAL.	MATERIA	NOMBRE
00.000.000.1100	EXAMEN	MULTIPLE	LIMITADO VARIOS INTENTOS	EXAMEN JAVA 1	10	20	40	1	6/11/2021	[PRGJA] PROGRAMACION JAVA 1	JALON LEON MARCO DAVID
50.000.000.0573	EXAMEN	MULTIPLE	LIMITADO VARIOS INTENTOS	EXAMEN FINAL PLAN DE NEGOCIOS 2	15	0	15	1	6/11/2021	[PLDN2] PLAN DE NEGOCIOS 2	MACIAS VALLEJO CRISTOPHER ANDY
40.000.000.0184	EXAMEN	MULTIPLE	LIMITADO UN SOLO INTENTO	EXAMEN FINAL GESTIÓN DE TALENTO HUMANO 2	20	34	40	1	6/11/2021	[ADTT2] ADM TALENTO HUMANO 2	ALVEAR PIZARRO JIM HENRY
40.000.000.0184	EXAMEN	MULTIPLE	LIMITADO UN SOLO INTENTO	EXAMEN FINAL GESTIÓN DE TALENTO HUMANO 2	20	34	40	1	6/11/2021	[ADTT2] ADM TALENTO HUMANO 2	AVILES CARRANZA MARIA PAULINA
40.000.000.0184	EXAMEN	MULTIPLE	LIMITADO UN SOLO INTENTO	EXAMEN FINAL GESTIÓN DE TALENTO HUMANO 2	20	20	40	1	6/11/2021	[ADTT2] ADM TALENTO HUMANO 2	PALMA INTRIAGO JOSSELYN MICHELLE
40.000.000.0184	EXAMEN	MULTIPLE	LIMITADO UN SOLO INTENTO	EXAMEN FINAL GESTIÓN DE TALENTO HUMANO 2	20	32	40	1	6/11/2021	[ADTT2] ADM TALENTO HUMANO 2	CAMACHO DUARTE STIWARD ANDRES
11.222.111.1222	EXAMEN	MULTIPLE	LIMITADO UN SOLO INTENTO	EXAMEN FINAL	5	10	10	1	6/11/2021	[MATCA] MATEMATICAS Y CALCULO 2	CABRERA RONQUILLO CARLOS MANUEL
50.000.000.0573	EXAMEN	MULTIPLE	LIMITADO VARIOS INTENTOS	EXAMEN FINAL PLAN DE NEGOCIOS 2	15	13	15	1	6/11/2021	[PLDN2] PLAN DE NEGOCIOS 2	GARCIA RODRIGUEZ PAULA ALEJANDRA
50.000.000.0573	EXAMEN	MULTIPLE	LIMITADO VARIOS INTENTOS	EXAMEN FINAL PLAN DE NEGOCIOS 2	15	14	15	1	6/11/2021	[PLDN2] PLAN DE NEGOCIOS 2	ESPINOZA ROSADO LEONOR DEL CARMEN
50.000.000.0573	EXAMEN	MULTIPLE	LIMITADO VARIOS INTENTOS	EXAMEN FINAL PLAN DE NEGOCIOS 2	15	7	15	1	6/11/2021	[PLDN2] PLAN DE NEGOCIOS 2	NIVELIO RAFFO CINTHIA RITHA
50.000.000.0573	EXAMEN	MULTIPLE	LIMITADO VARIOS INTENTOS	EXAMEN FINAL PLAN DE NEGOCIOS 2	15	11	15	1	6/11/2021	[PLDN2] PLAN DE NEGOCIOS 2	ESPINOZA MORCILLO MAYRA ELIZABETH
50.000.000.0573	EXAMEN	MULTIPLE	LIMITADO VARIOS INTENTOS	EXAMEN FINAL PLAN DE NEGOCIOS 2	15	10	15	1	6/11/2021	[PLDN2] PLAN DE NEGOCIOS 2	CLAVIJO GONZALEZ SOLANGE MARIELA

El profesor puede filtrarlas y elegir la que requiera.

LISTADO DE EVALUACIONES

PROFESOR: **MARQUES FIRMINO ANTONIO**

FECHA DE EVALUACION:

2021-06-11

Enter text to search...											
COD. EVAL	TIP. EVAL	TIP. PREG.	TIP. TIEMPO	EVALUACION DE:	NO.PREG.	PUNTAJE	SOBRE	NO. INTENTO	FECHA EVAL.	MATERIA	NOMBRE
09.000.100.2021	LECCION	MULTIPLE	LIMITADO UN SOLO INTENTO	LECCIÓN INTERMEDIA MÉTODOS DE INVESTIGACIÓN	2	10	10	1	6/11/2021	[1010] METODOS DE INVESTIGACION	BASTIDAS SESME ESTEFANIA ERLANI
90.200.000.0600	LECCION	MULTIPLE	LIMITADO UN SOLO INTENTO	LECCIÓN INTERMEDIA MÉTODOS DE INVESTIGACIÓN 1	2	10	10	1	6/11/2021	[1010] METODOS DE INVESTIGACION	BASTIDAS SESME ESTEFANIA ERLANI
90.200.000.0602	EXAMEN	MULTIPLE	LIMITADO UN SOLO INTENTO	EXAMEN FINAL MÉTODOS DE INVESTIGACIÓN	5	10	10	1	6/11/2021	[1010] METODOS DE INVESTIGACION	BASTIDAS SESME ESTEFANIA ERLANI

CONCLUSIÓN

El Sistema Informático de Gestión (SIG) para Evaluaciones Académicas es una herramienta tecnológica que contribuye a la automatización de los procesos, brindando al docente facilidades al momento de tomar una evaluación y evitarse la fatiga de calificar el examen de cada alumno, al contrario, el sistema ya lo realiza de forma automática y de esa forma el docente ahorra tiempo y recursos en el proceso de calificación y entrega de nota. Así mismo, es más factible para el alumno realizar su evaluación por medio de un sistema que le da su nota directamente tras haber finalizado la evaluación y no tener que esperar uno, dos o más días para que el docente pueda calificar todos los exámenes y entregar calificaciones.

El sistema no funciona solo a nivel académico, sino también a nivel laboral, ya que a través de una transferencia tecnológica las empresas podrían implementarlo en sus lugares de trabajo para evaluar el perfil de un candidato a la vacante que ocupará.

Gracias a este proceso de innovación que se ha realizado de forma interna en el Instituto se ha palpado una mejora en los procesos de forma administrativa, al momento de que el docente entrega los documentos de forma pertinente y oportuna en la administración para el respectivo cierre de la materia. También, es partícipe de la transferencia tecnológica al momento de involucrar a una empresa o entidad externa para que haga uso del sistema con la guía de un docente del Instituto, articulando así las tres funciones sustantivas que son la base de toda IES.